

Colegio de Contadores Públicos Autorizados de Puerto Rico Sistema Electrónico de Votación Candidatos Junta de Gobierno 2017-2018

Instrucciones de USO del Sistema

A través del Sistema de Votación usted podrá completar el proceso de votación y emitir su voto para los Candidatos de la nueva Junta de Gobierno 2017-2018. Por favor lea detenidamente las instrucciones provistas para saber cómo proceder antes de comenzar con el proceso de votación. La votación para elegir la **Junta de Gobierno 2017-2018** estará disponible desde el **jueves, 20 de julio de 2017 a las 6:00 p.m.** hasta el **sábado, 2 de septiembre de 2017 a las 11:00 a.m.**

Acceda el sistema entrando al Portal del Colegio de Contadores Públicos Autorizados de Puerto Rico (www.colegiocpa.com) y visite el área identificada como “Mi Perfil”. De tener su cuota al día podrá proceder, de lo contrario favor de pagar su cuota y regresar al sistema para comenzar el proceso de votación. Presione donde diga “**Votación electrónica**” para acceder el sistema.

Para el CPA Para el Público Educ. Continuada Profesión Asuntos Legislativos Avisos Directorios Auspicios

Mi Perfil

- Perfil
- Documentos
- Educación
- Evaluaciones
- Cuenta
- Bitácora Electrónica
- Votación Electrónica**

Votación Electrónica

Para entrar al sistema de Votación Electrónica debe utilizar las mismas credenciales que utiliza para entrar a su perfil.

[Entrar al sistema](#)

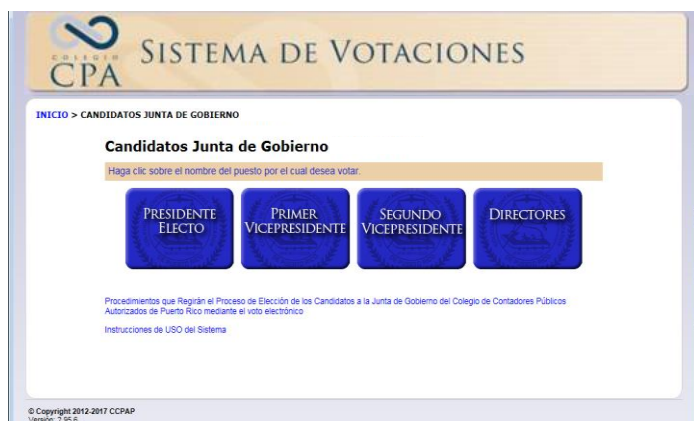
Pantalla 1: LOGIN

Una vez en el sistema de voto electrónico, por favor inserte nuevamente el Usuario y Contraseña utilizado para entrar al área identificada como “Mi Perfil” y presione sobre “Login” para comenzar el proceso de votación. El usuario y la contraseña son “case sensitive”, sensitivos a mayúsculas y minúscula para mayor seguridad.

Pantalla 2: Candidatos Junta de Gobierno 2017-2018

Usted ha entrado al Menú del Sistema, en esta pantalla se presentan las opciones por posición a la Junta de Gobierno 2017-2018. Favor de proceder a presionar sobre 1er puesto electivo de izquierda a derecha, “Presidente Electo”.

En la parte inferior de esta pantalla puede acceder las “Procedimientos que Regirán el Proceso de Elección de los Candidatos a la Junta de Gobierno del Colegio de Contadores Públicos Autorizados de Puerto Rico mediante el voto electrónico” y las “Instrucciones de USO del Sistema” (documento presente), como referencia:



Pantalla 3: “Presidente Electo”

Proceda a emitir su voto presionando sobre la imagen del candidato de su preferencia, como paso seguido debe presionar “Guardar Selección y Continuar” para guardar su selección. De no tener un candidato de preferencia por favor presione la imagen identificada como “Abstenido”, de igual manera debe presionar “Guardar Selección y Continuar”. El sistema no le permitirá continuar hasta tanto marque una selección.

Total de selecciones permitidas para esta posición una (1).



Al pulsar sobre el símbolo indicado, accesible en cada fotografía, podrá leer la información del Candidato.

Al Presionar sobre “Guardar Selección y Continuar” el sistema le presenta su selección marcada con una **X** mostrándole las siguientes instrucciones: “La selección para esta posición ha sido guardada. Recuerde que en este punto aún no ha finalizado la votación. Favor de presionar el botón de “Continuar” y proceder a la selección de la próxima posición.



Pantalla 4: “Primer Vicepresidente”

Proceda a emitir su voto presionando sobre la imagen del candidato de su preferencia, como paso seguido debe presionar “Guardar Selección y Continuar” para guardar su selección. De no tener un candidato de preferencia por favor presione la imagen identificada como “Abstenido”, de igual manera debe presionar “Guardar Selección y Continuar”. El sistema no le permitirá continuar hasta tanto marque una selección.

Total de selecciones permitidas para esta posición una (1).



Al pulsar sobre el símbolo indicado, accesible en cada fotografía, podrá leer la información del Candidato.

Al presionar sobre “Guardar Selección y Continuar” el sistema le presenta su selección marcada con una **X** mostrándole las siguientes instrucciones: “La selección para esta posición ha sido guardada. Recuerde que en este punto aún no ha finalizado la votación. Favor de presionar el botón de “Continuar” y proceder a la selección de la próxima posición.



Pantalla 5: “Segundo Vicepresidente”

Proceda a emitir su voto presionando sobre la imagen del candidato de su preferencia, como paso seguido debe presionar “Guardar Selección y Continuar” para guardar su selección. De no tener un candidato de preferencia por favor presione la imagen identificada como “Abstenido”, de igual manera debe presionar “Guardar Selección y Continuar”. El sistema no le permitirá continuar hasta tanto marque una selección.

Total de selecciones permitidas para esta posición una (1).



Al pulsar sobre el símbolo indicado, accesible en cada fotografía, podrá leer la información del Candidato.


Al presionar sobre “Guardar Selección y Continuar” el sistema le presenta su selección marcada con una **X** mostrándole las siguientes instrucciones: “La selección para esta posición ha sido guardada. Recuerde que en este punto aún no ha finalizado la votación. Favor de presionar el botón de “Continuar” y proceder a la selección de la próxima posición.



Pantalla 6: “Directores”

Proceda a emitir su voto presionando sobre las imágenes de los candidatos de su preferencia, como paso seguido debe presionar “Guardar Selección y Continuar” para guardar su selección. De no tener un candidato de preferencia por favor presione la imagen identificada como “Abstenido”, de igual manera debe presionar “Guardar Selección y Continuar”. El sistema no le permitirá continuar hasta tanto marque una selección.

Máximo de selecciones permitidas para esta posición cinco (5).



SISTEMA DE VOTACIONES













INICIO > CANDIDATOS JUNTA DE GOBIERNO > DIRECTORES

CANDIDATOS JUNTA DE GOBIERNO

DIRECTORES


TOTAL DE SELECCIONES PERMITIDAS: 1

[Presidente-Eleido](#)
[Primer Vicepresidente](#)
[Segundo Vicepresidente](#)
[Directores](#)

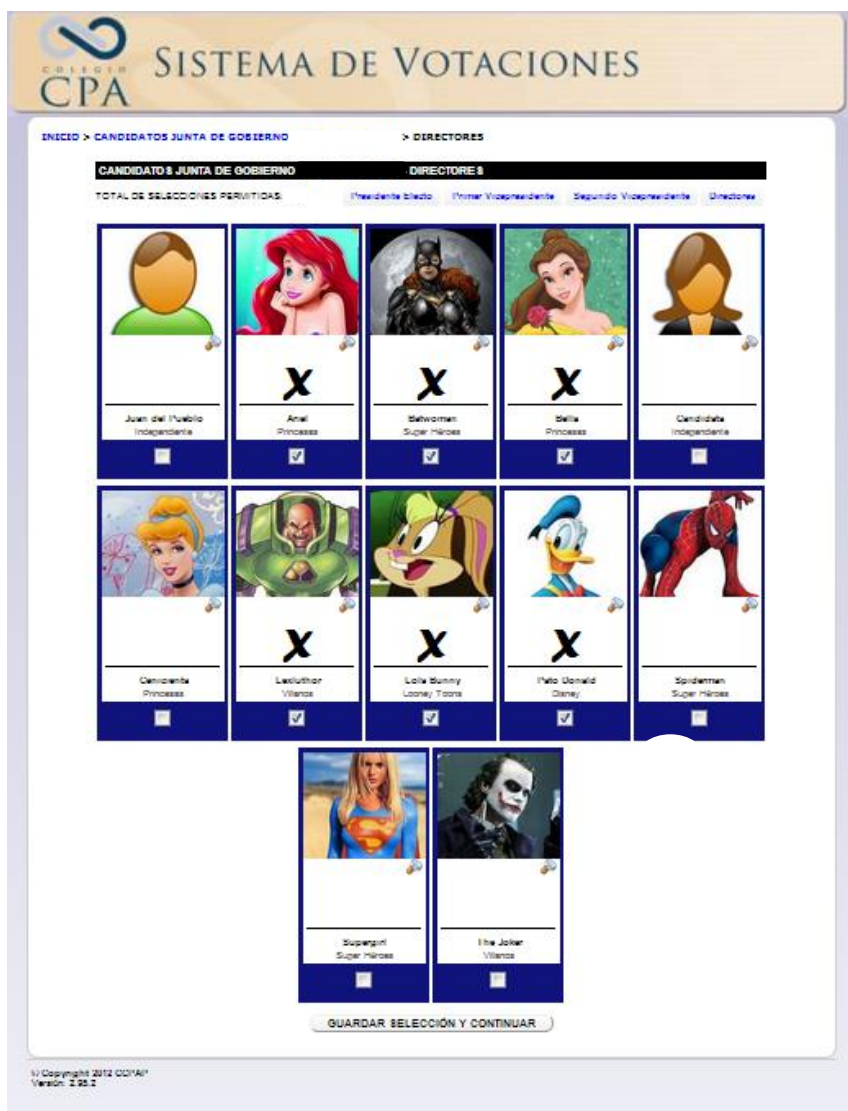
 <p>Juan del Pueblo Independiente</p> <input type="checkbox"/>	 <p>Ariel Princesas</p> <input type="checkbox"/>	 <p>Batman Super Héroes</p> <input type="checkbox"/>	 <p>Belle Princesas</p> <input type="checkbox"/>	 <p>Candidato Independiente</p> <input type="checkbox"/>
 <p>Cenicienta Princesas</p> <input type="checkbox"/>	 <p>Lex Luthor Villanos</p> <input type="checkbox"/>	 <p>Lois Bunny Looney Tunes</p> <input type="checkbox"/>	 <p>Pato Donald Disney</p> <input type="checkbox"/>	 <p>Spiderman Super Héroes</p> <input type="checkbox"/>
<div>  <p>Superman Super Héroes</p> <input type="checkbox"/> </div> <div>  <p>El Joker Villanos</p> <input type="checkbox"/> </div>				

GUARDAR SELECCIÓN Y CONTINUAR

N) Copyright 2012 COPIA
 Version: 2.02.2

 Al pulsar sobre el símbolo indicado, accesible en cada fotografía, podrá leer la información del Candidato.


Al presionar sobre “Guardar Selección y Continuar” el sistema le presenta su selección marcada con una **X** mostrándole las siguientes instrucciones: “La selección para esta posición ha sido guardada. Recuerde que en este punto aún no ha finalizado la votación. Favor de presionar el botón de “Continuar” y proceder a ver sus votos y finalizar su votación.



Pantalla 7: “Mis Selecciones”

La pantalla le permite ver todos sus votos y finalizar el proceso de votación. Si desea realizar cambios a su selección puede hacerlo presionando, “modificar votación” en cada posición.

El siguiente mensaje se presenta en pantalla: “Estos son los candidatos seleccionados por usted en cada posición. Una vez realice su selección final presione el botón: Someter Votación.”



SISTEMA DE VOTACIONES


[INICIO](#) > [CANDIDATOS JUNTA DE GOBIERNO](#) (DEMO) > [MIS SELECCIONES](#)

CANDIDATOS JUNTA DE GOBIERNO (DEMO) -

Entre con los candidatos seleccionados por usted en cada posición.
 Una vez realice su selección final presione el botón: Someter Votación.

[Presidente electo](#) > [Primer Vicepresidente](#) > [Segundo Vicepresidente](#) > [Directores](#)


Presidente electo



Mickey Mouse
Disney

[Modificar votación](#)


Primer Vicepresidente



Abstenido

[Modificar votación](#)


Segundo Vicepresidente




Princessa
Los Rulos

[Modificar votación](#)


Directores




Ariel
Princessa




Batman
Super Heroes



Belle
Princessa



Lex Luthor
Villanos



Lola Bunny
Looney Tunes

[Modificar votación](#)

SOMETER VOTACION

N° Copyright 2012 COCPA®
 Versión: 2.00.2

Una vez presione el botón “Someter Votación” el proceso de votación finaliza y el siguiente mensaje se presenta en pantalla: “Su voto ha sido contabilizado exitosamente, gracias”. En este momento el sistema ha cerrado herméticamente, impidiéndole realizar cambios a su selección.

En el Portal Electrónico del Colegio (www.colegiocpa.com) se publicará el número de licencia de los colegiados cuyos votos han sido debidamente validados.

Sistema de Voto Electrónico, Instrucciones de Uso del Sistema 2017

8